

CONICET



Instructivo para la Presentación de Solicitudes
de Ingreso a la Carrera del Investigador

Convocatoria Proyectos Especiales 2023

INDICE

CRONOGRAMA PROYECTOS ESPECIALES 2023	4
Condiciones generales para las Convocatorias de Proyectos Especiales 2023 ¹	4
SISTEMA INTEGRAL DE GESTION Y EVALUACION (SIGEVA)ROL USUARIO PRESENTACION/SOLICITUD	5
PANTALLA PRINCIPAL	7
SOLICITUD	8
Identificación.....	8
Dirección residencial.....	8
Lugar de trabajo propuesto.....	8
Para las convocatorias con lugares de trabajo de libre selección.....	8
Para las convocatorias con lugares de trabajo predeterminados	8
Conformidad del Lugar de Trabajo	9
Grupo de Actividades CyT (Principal)	9
Datos Académicos	10
La Clasificación Industrial Internacional Uniforme de todas las actividades económicas (CIIU)	11
Director / Co Director – sólo para postulantes a investigador asistente	11
Aspectos Éticos	13
Recusación.....	13
TRAYECTORIA.....	15
Formación	15
Cargos	15
Formación RRHH.....	15
Financiamientos	15
Participación en PDTs	16
Producciones y servicios.....	17
Publicaciones	17
Desarrollos Tecnológicos, Organizacionales y Socio-comunitarios.....	17
Servicios.....	19
Productos de la comunicación pública de la ciencia y la tecnología.....	19
Producción de bienes intensivos en conocimientos	19
Redes, Gestión Editorial y Eventos.....	19
Evaluación	20
Premios y distinciones	20
Hitos y/o contribuciones más relevantes.....	20
CARGA DE ARCHIVOS ELECTRONICOS	22
ARCHIVOS ADJUNTOS	24
Plan de trabajo.....	24
Currículo Vitae	24
Máximo título alcanzado	25
Aval presentación / Lugar de trabajo	25
Documento de Identidad.....	25

ENVÍO Y PRESENTACIÓN	25
Envío electrónico de la solicitud.....	25
INFORMES Y CONSULTAS	26
ANEXO	27
Instalación de programa	27
Zipeo de archivos	28

CRONOGRAMA PROYECTOS ESPECIALES 2023

Apertura: 05 de diciembre de 2023


Cierre: 14 de marzo de 2024

Condiciones generales para las Convocatorias de Proyectos Especiales 2023¹

Cada una de las convocatorias dentro de esta modalidad cuenta con bases y condiciones específicas. Las mismas se encuentran disponibles en la [web del CONICET](#), así como las Resoluciones pertinentes. Se recomienda su lectura previo a su postulación.

SISTEMA INTEGRAL DE GESTION Y EVALUACION (SIGEVA) ROL USUARIO PRESENTACION/SOLICITUD

- Ingrese a la Intranet de la web del CONICET www.conicet.gov.ar para loguearse o registrarse, en caso de que no lo haya hecho anteriormente. En este último caso, deberá seguir los pasos del siguiente Instructivo: <https://si.conicet.gov.ar/intranet/ayuda.htm#registracionIntranet>



- Una vez registrado, e ingresando con su usuario y contraseña el sistema mostrará una ventana a través de la cual podrá comenzar a operar como USUARIO.



- Debe seleccionar el rol "Usuario presentación / solicitud".
- Para inscribirse a la convocatoria debe seleccionar del menú la solapa "CONVOCATORIAS ABIERTAS".
- Presionar el botón "Postular" para **INGRESO CIC PROYECTOS ESPECIALES 2023**, en la convocatoria según corresponda.

PRINCIPAL CONVOCATORIAS



CONVOCATORIAS ABIERTAS

Search bar with a magnifying glass icon and a dropdown menu labeled "Buscar por tipo".

INGRESO CIC	INGRESO CIC
INGRESOS CIC PROYECTOS ESPECIALES 2022	INGRESOS CIC PROYECTOS ESPECIAL ALIMENTOS 2022
POSTULARME	POSTULARME
INGRESO CIC	INGRESO CIC
INGRESOS CIC PROYECTOS ESPECIAL MISIONES 2022	SOLICITUD DE INGRESO A LA CARRERA DEL INVESTIGADOR 2021 EN SALUD
POSTULARME	POSTULARME

Luego de abierto/s puede visualizarlo/s en la solapa "MIS POSTULACIONES" del menú "CONVOCATORIAS" para comenzar y/o continuar con la carga de los datos solicitados.

Navigation bar: PRINCIPAL SOLICITUD CONVOCATORIAS (highlighted)

Sub-navigation bar: CONVOCATORIAS ABIERTAS MIS POSTULACIONES (highlighted)

PRESENTACIONES

PRESENTACIONES EN CURSO

Buscar por tipo

INGRESO CIC	INGRESO CIC
INVESTIGADOR CORRESPONDIENTE 22	INGRESO CIC 22 EXT
Postulante 10120220100035CO Promogado - 05/09/2022	Postulante 10820220100017CO Abierto - 02/02/2022

PANTALLA PRINCIPAL

En la pantalla principal se indica la fecha límite de la presentación, el estado de avance de su solicitud (que se irá modificando a medida que ingrese la información) y las pantallas que deberá completar. Estas pantallas se pueden completar en cualquier orden y en una o varias sesiones de trabajo.

El área central de visualización permite realizar la presentación. Recuerde que una vez enviada “electrónicamente” la solicitud, sólo podrá ser visualizada y no modificada. Teniendo en cuenta lo anterior, el sistema permite visualizar e imprimir el formulario con los datos registrados durante su preparación y obtener las impresiones preliminares o borradores que considere necesarios, los mismos estarán rotulados con el título: “no válido para presentar”.

Después de verificados los datos registrados envíe su solicitud completa utilizando el botón “Enviar Presentación” ubicado en esta pantalla y, dentro del plazo establecido para la presentación electrónica.

El área inferior de visualización permite monitorear el estado de avance del trámite, una vez que haya enviado su solicitud, en la sección “SEGUIMIENTO”.

SOLICITUD DE INGRESO A LA CARRERA DEL INVESTIGADOR

INGRESO CIC

FORMULARIOS A COMPLETAR Fecha Presentación Límite: 05/12/2023

SOLICITUD	ESTADO	TRAYECTORIA	ESTADO
- Identificación	Con Datos	- Formación	Sin Datos
- Dirección Residencial	Con Datos	- Cargos	Sin Datos
- Lugar de Trabajo Propuesto	Sin Datos	- Formación RRHH	Sin Datos
- Grupo de actividades CyT (Principal)	Sin Datos	- Financiamiento	Sin Datos
- Datos Académicos	Con Datos	- Participación en PDTs	Sin Datos
- Director / Codirector	Sin Datos	- Producciones y servicios	Sin Datos
- Aspectos éticos	Sin Datos	- Redes, gestión editorial y eventos	Sin Datos
- Recusación	Sin Datos	- Evaluación	Sin Datos
		- Premios y distinciones	Sin Datos
		- Hitos y/o contribuciones más relevantes	Sin Datos

ARCHIVOS ADJUNTOS

ARCHIVO	ESTADO
- Plan de trabajo	Ok
- Aval del lugar de trabajo	Sin datos
- Documento de identidad	Sin datos
- Máximo título alcanzado	Sin datos
- Curriculum vitae	Sin datos

PRESENTACION

ENVIAR PRESENTACIÓN

(*) CÓDIGO DEL TRÁMITE

10120230300002CO

PDF - PRESENTACIÓN

- Presentación electrónica
- Aval Institución Relacionada (**)
- ☒ - Recibir por email la presentación

(*) Debe informar el código a su Director y Co Director para que lo ingresen mediante su rol 'Banco de datos de actividades CyT'. Luego debe habilitarlos y completar la información solicitada accediendo al link 'Director / Codirector'.

(**) El PDF correspondiente a Firma titular imprimirlo, firmarlo y adjuntarlo escaneado en Aval presentación (Archivo). Es obligatorio para el envío de la presentación que dicho archivo se encuentre adjunto.

SEGUIMIENTO

Estado Actual: Abierto

ETAPAS	Estado	Fecha
Etapas Presentación	ABIERTO	23/11/2023
Etapas Gestión y Control	-	-
Etapas de Resolución	-	-

SOLICITUD

Identificación

En esta pantalla deberá registrar sus datos personales de acuerdo con la descripción solicitada.

Dirección residencial

En esta pantalla deberá registrar sus datos correspondientes a su domicilio de acuerdo con la descripción solicitada.

Lugar de trabajo propuesto

Según la Convocatoria, la propuesta del lugar de trabajo puede variar entre dos modalidades: libre selección, o lugares predeterminados. Esta información se encuentra disponible en las Bases y Condiciones de cada Convocatoria.

Se recomienda comenzar con la carga de los datos de su postulación correspondientes a este apartado.

Para las convocatorias con lugares de trabajo de libre selección

Deberá proponer un solo lugar de trabajo. Si realizase trabajos experimentales, de laboratorio, de campo, etc., en una unidad distinta a la sede de trabajo, indíquelo en el plan de trabajo propuesto.

El lugar de trabajo propuesto debe seleccionarse de aquellos registrados en la base de Recursos Humanos de CONICET desde el botón “buscar “. Para seleccionar los datos referidos a la Institución, debe ingresar - por lo menos- tres letras y seleccionar el botón “buscar”, el sistema mostrará una lista de resultados donde podrá ir navegando los niveles jerárquicos de las instituciones haciendo click sobre los mismos. Una vez encontrado el nivel correspondiente debe hacer click en el mismo y presionar el botón Seleccionar.

El lugar debe ser como mínimo de Nivel 2. Tómese como ejemplo que el Nivel 1 sería la Universidad, y el Nivel 2 una Facultad: Universidad Provincial de Córdoba/Facultad de educación y Salud.

En caso de que el lugar de trabajo propuesto no se encontrara entre las opciones brindadas, deberá enviar un correo electrónico a la siguiente dirección: lugarde trabajo@conicet.gov.ar con el asunto *LUGAR DE TRABAJO* e identificar los datos completos de la unidad (i.e. Universidad, Facultad, Departamento o Instituto, domicilio, correo institucional, fax y teléfono) para su incorporación en la tabla del CONICET. Las consultas efectuadas por esta vía serán respondidas por correo electrónico dentro de las 48 hs. de solicitada su registración. Tenga en cuenta que el alta en el Sistema toma entre 24 y 72hs.

Recuerde no hacer el envío del trámite hasta tanto no se le haya confirmado el alta del lugar solicitado.

Para las convocatorias con lugares de trabajo predeterminados

El sistema le mostrará los lugares de trabajo habilitados, debiendo seleccionar de la nómina disponible cual desea postular.

LUGAR DE TRABAJO	
Lugar de trabajo	
LUGAR DE TRABAJO (1)	SEL
CENTRO DE INVESTIGACION CIENTIFICA Y DE TRANSFERENCIA TECNOLÓGICA A LA PRODUCCION (CICYTP) ; (CONICET - ENTRE RIOS - UADER)	<input type="radio"/>
INSTITUTO DE INVESTIGACION Y DESARROLLO EN BIOINGENIERIA Y BIOINFORMATICA (IBB) ; (CONICET - UNER)	<input type="radio"/>
INSTITUTO DE ESTUDIOS SOCIALES (INES) ; (CONICET - UNER)	<input type="radio"/>
INSTITUTO DE CIENCIA Y TECNOLOGÍA DE LOS ALIMENTOS DE ENTRE RIOS (ICTAER) ; (CONICET - UNER)	<input type="radio"/>

Conformidad del Lugar de Trabajo

Debe registrar los datos referidos a la máxima autoridad de la unidad de investigación propuesta como lugar de trabajo para el ingreso a la Carrera del Investigador Científico y Tecnológico. Se entiende por máxima autoridad a Decanos de Facultad, Directores de Unidades Ejecutoras del CONICET, etc.

Conformidad de la máxima autoridad del lugar de trabajo	
Registre los datos para la conformidad de la máxima autoridad de la unidad de investigación propuesta como lugar de trabajo.	
Apellido/s: *	<input type="text"/>
Nombre/s: *	<input type="text"/>
Cargo que desempeña (director de unidad ejecutora, decano, gerente, presidente, etc): *	<input type="text"/>
Dirección:	<input type="text"/>
Teléfono (laboral): *	<input type="text"/>
E-mail (laboral):	<input type="text"/>
<input type="button" value="GUARDAR"/> <input type="button" value="SALIR"/>	

Grupo de Actividades CyT (Principal)

En este formulario deberá cargar el grupo de trabajo con el que desarrollará efectivamente las actividades comprendidas en el plan de trabajo propuesto. Entendiendo que el postulante puede pertenecer a más de un grupo, se solicita que cargue solo el grupo vinculado a su presentación CIC. Este debe ser el grupo considerado como "principal".

El postulante puede integrar este grupo previo a la postulación, o bien estar iniciando sus actividades con el mismo en caso de ser aceptado en la carrera de investigador. El formulario posee campos de información para indicar en cuál de estas condiciones se encuentra.

Los miembros que conforman el grupo pueden ser investigadores CONICET o de otro tipo de institución de CyT (universidades, centros I+D, etc.), personal de apoyo, técnicos, becarios (CONICET, ANCyT, Universidades, etc.), o cumplir otro tipo de función particular dentro del grupo de trabajo.

Institución de radicación del grupo: BUSCAR

Institución seleccionada: LIMPIAR

TIPO DE ACTIVIDAD DEL GRUPO
(ES POSIBLE SELECCIONAR MÁS DE UN TIPO)

INVESTIGACIÓN

EXTENSIÓN

SECTOR PRODUCTIVO

DESARROLLO DE TECNOLOGÍA

TRANSFERENCIA

COMUNICACIÓN PÚBLICA DE LA CIENCIA

☐

☐

☐

Descripción de las actividades del grupo
(Especificar las líneas de trabajo y otros detalles que considere relevantes): (máximo: 2000 caracteres)

Campos de aplicación:

NUEVO

ÁREA DEL CONOCIMIENTO (MÁXIMO TRES)

BORRAR

Seleccionar

Seleccionar

NUEVO

MIEMBROS DEL GRUPO

ROL

BORRAR

APELLIDO

NOMBRE

CUIT / CUIL / PAS

Seleccionar

Tamaño máximo del archivo 35 (treinta y cinco) MegaBytes.
(Preferentemente con formato .pdf, eventualmente se aceptan .doc o .rtf)

Documentación de acreditación del grupo: Adjuntar

Adjuntar en formato .PDF (si es más de un archivo es posible adjuntar un .zip) documentación respaldatoria sobre la existencia del grupo. Adjuntar resoluciones, disposiciones, reglamentaciones o avalués institucionales emitidos por autoridad competente.

Datos del postulante

(1) ¿Ud. iniciará sus actividades con este grupo para la ejecución de este proyecto?: ☐ ¿Ud. ya participa de este grupo?: ☐

Fecha inicio de participación en el grupo:

Función desempeñada en el grupo:

(1) Seleccionar la pregunta con respuesta afirmativa

GUARDAR VOLVER

Datos Académicos

Esta pantalla permite el ingreso de sus datos académicos seleccionándolos del menú de opción. El sistema le mostrará la información registrada en CONICET, pudiendo, si resultara necesario, corregir total o parcialmente la misma.

En esta sección el/la postulante debe seleccionar la categoría a la que postula (Asistente, Adjunto, Independiente o Principal).

Área temática: Para esta convocatoria el CONICET establece temas y líneas de Investigación y transferencia específicas, las cuales se desplegarán en el combo disponible debiendo seleccionar una de ellas.

DATOS ACADÉMICOS

Ingrese sus datos académicos

Gran área del conocimiento: *

Disciplina Primaria: *

Disciplina secundaria:

Disciplina desagregada: a) *

b)

Campo de aplicación: a)

b)

Especialidad: *

Campo de aplicación CIU: *

Tema de Investigación

Categoría propuesta: *

Área temática: *

Título del tema de investigación (título del tema del plan de trabajo): *

Resumen del tema de investigación: *

Palabras clave: (utilice mayúsculas, sin abreviaturas)

Título del tema de investigación (inglés):

Palabras clave (inglés): (utilice mayúsculas, sin abreviaturas)

(máximo: 255 caracteres)

(máximo: 2500 caracteres)

(máximo: 255 caracteres)

La Clasificación Industrial Internacional Uniforme de todas las actividades económicas (CIIU)

Es la clasificación de las actividades económicas que permite organizar la información de una economía, facilitando las comparaciones internacionales por actividades económicas.

Campo de aplicación CIU, en el caso que no apliquen a ningún ítem del listado, debe seleccionarla opción "No aplica".

Director / Co Director – sólo para postulantes a investigador asistente

Los postulantes a investigador asistente deberán ingresar los datos del Director y/o Co-director. Serecuerda:

- No es obligatoria la proposición de Co-directores.
- El Director y/o Co-director deben pertenecer al mismo lugar de trabajo que el postulante (Resolución 2154/08), a menos que se indique lo contrario en las Bases y Condiciones del Proyecto correspondiente.
- El Director propuesto debe residir en Argentina.

DIRECTOR / CODIRECTOR **INGRESO CIC PROYECTOS ESPECIALES '20**

Director / Codirector

APELLIDO Y NOMBRE	ROL	LUGAR DE TRABAJO	CATEGORÍA	HAB (1)
NO HAY REGISTROS CARGADOS.				

(1) Para poder enviar su postulación, tanto el Director como el Co Director deberán estar habilitados. Si alguna de las personas que aparecen en esta pantalla no son Director o Co Director, deberán ser eliminadas.

Si los datos de su Director o Co-Director ya se encuentran registrados deberá proceder como se indica en el punto B.

En caso que los datos de Director y Co-Director no aparezcan cargados, deberá realizar el trámite de asociación que se detalla en el punto A.

A.- Pasos a seguir por el Director y/o Co-director registrados en SIGEVA:

Para que el Director o Co-Director pueda vincularse a una solicitud de Ingresos debe haber realizado la **identificación de usuario**, si no la ha realizado deberá hacerlo antes de continuar con los pasos que se detallan:

- 1) Ingresar con su usuario y contraseña a SIGEVA.
- 2) Seleccionar el rol "Usuario banco de datos de actividades de CyT". (En caso de no tener el rol puede obtenerlo ingresando en: <https://si.conicet.gov.ar/auth/altabancodatos.jsp>).
- 3) Tener cargado los siguientes datos: **Identificación, Dirección Residencial, Lugar de trabajo, Dato académico y el archivo de su CV.**
- 4) Ingresar en la solapa Trámites y cargar el código de trámite que le fue informado por su dirigido. Presionar Aceptar.

La interfaz muestra el título "PARTICIPACIÓN EN UNA CONVOCATORIA." y "BANCO DE DATOS". Hay un campo azul que dice "Ingresar el código del trámite del cual participa". Debajo, se muestra "Código del trámite: *1234567891011CQ" con un recuadro rojo alrededor. Hay una sección de "NOTA:" con tres puntos. En la parte inferior derecha, hay un botón "ACEPTAR" con una flecha roja apuntando hacia él, y un botón "SALIR".

- 5) Confirme el trámite.

La interfaz muestra el título "PARTICIPACIÓN EN UNA CONVOCATORIA." y "BANCO DE DATOS". Hay un campo azul que dice "Confirme si desea incorporarse al trámite". Debajo, se muestra la pregunta "¿Está seguro que quiere incorporarse al trámite 10120220200830CO de ACOSTA NAGLE, ANA EUGENIA?". En la parte inferior derecha, hay un botón "CONFIRMAR" y un botón "VOLVER".

- 6) El sistema le confirmará la incorporación como director y/o co director asociado.

PARTICIPACIÓN EN UNA CONVOCATORIA. **BANCO DE DATOS**

Incorporación confirmada

Usted se incorporó al trámite 10120180200002CO de BURIN, DAVID con éxito.

CONFIRMAR **VOLVER**

Pasos a seguir por el Director y/o Co-director **NO registrado en SIGEVA**:

- 1) Ingresar a la Web de Conicet: <http://www.conicet.gov.ar/>
- 2) Seleccionar el botón "Registrarse" ubicado en la esquina superior izquierda.
- 3) Completar los datos requeridos por el formulario para registrarse en Intranet.
- 4) Seguir los pasos detallados para investigadores registrados en SIGEVA.

B.- Pasos a seguir por el postulante a CIC:

- 1) Una vez que su director / co-director haya realizado el trámite de asociación aparecerán sus datos en la solapa "Director / Co Director" de su SIGEVA. Una vez que cuente con los datos del Director / Co Director, deberá cargar el rol que cumple cada uno y habilitarlos.
- 2) Seleccionar el rol asignado a cada investigador registrado.
- 3) Tildar la última columna para habilitar los roles.
- 4) Presionar Guardar.

DIRECTOR / CODIRECTOR

Director / Codirector **GUARDAR** **SALIR**

	APELLIDO Y NOMBRE	ROL	LUGAR DE TRABAJO	CATEGORÍA	HAB (1)
VER BORRAR	COHEN, NESTOR RUBEN	Director	UNIVERSIDAD DE BUENOS AIRES / FACULTAD DE CIENCIAS SOCIALES	NO CONICET	<input checked="" type="checkbox"/>
VER BORRAR	SOZZO, MAXIMO EMILIANO	Codirector	UNIVERSIDAD LITORAL / NACIONAL DEL INSTITUTO DE	NO CONICET	<input checked="" type="checkbox"/>

Si alguna de las personas que aparecen en esta pantalla no son Director o Co Director, deberán ser eliminadas utilizando el botón Borrar que aparece en la primera columna.

Aspectos Éticos

Permite informar sobre aspectos éticos que deban ser considerados en su propuesta e indicar, cuando corresponda, si dispone de informes de comité de ética sobre la propuesta de investigación.

Recusación

Esta pantalla está reservada para indicar de manera fundada las personas que no tendrían que ser convocadas para esta evaluación. Los pedidos que se formulen, tendrán que ajustarse a lo establecido en el Art. 6º de la

Ley de Procedimientos Administrativos N° 19.549 y sustentarse en las causales y en las oportunidades previstas en los artículos 17 y 18 del Código Procesal Civil y Comercial de la Nación. Las resoluciones que se dicten con motivo de los incidentes de recusación o excusación y las que los resuelvan, serán irrecurribles y tendrán la intervención previa de la Dirección del Servicio Jurídico de este Consejo Nacional.

No deberá completar esta pantalla si no desea recusar a nadie.

La falta de fundamentación de la recusación planteada hará que se desestime la misma.

TRAYECTORIA

Formación

Permite registrar el o los títulos académicos obtenidos al momento de postularse, el nivel del grado académico alcanzado, la institución donde se graduó, el grado de avance en la carrera (fecha inicio y finalización).

Cuando se registre post-grado se deberá consignar el título de la tesis, el director, el grado de avance y el período en que se desarrolló la misma (fecha de inicio /fecha finalización). En caso de no haber concluido consignar la fecha estimada de finalización.

Además, se debe cargar lo correspondiente a “Estadías en Centros de I+D”.

Cargos

En este formulario pueden consignarse los cargos de docencia, cargos I+D, cargos en gestión institucional y otros cargos.

Permite registrar el o los cargos docentes que ejerza o haya ejercido. A tal efecto, cada pantalla describe cada uno de los aspectos sobre los que debe informar.

Además, permite registrar los cargos (distintos de los docentes, incluidos la dirección de unidades de investigación, participación en cuerpos directivos, etc.) que ejerza o haya ejercido. A tal efecto, la pantalla describe cada uno de los aspectos sobre los que debe informar.

Para seleccionar los datos referidos a la Institución donde ejerce el cargo, debe ingresar -por lo menos- tres letras y seleccionar el botón “buscar”, el sistema mostrará una lista de resultados donde podrá ir navegando los niveles jerárquicos de las instituciones haciendo click sobre los mismos. Una vez encontrado el nivel correspondiente debe hacer click en el mismo y presionar el botón Seleccionar. Si no encuentra el nivel de la institución, deberá hacer click en el máximo nivel encontrado y cargar el nivel faltante en el campo denominado “nivel 2”, luego presionar el botón Ingresar otra.

Formación RRHH

Permite registrar las principales referencias acerca de los Recursos Humanos formados y dirigidos (investigadores, de becarios y/o tesis, etc.).

Financiamientos

Permite el ingreso de registros referidos a becas y subsidios recibidos, el monto del financiamiento, así como el carácter de la participación en el proyecto. Los mismos podrán ser en diferentes tipos de financiamiento: i) Proyectos I+D; ii) Proyectos de extensión, vinculación y transferencia; iii) Proyectos de comunicación pública de la CyT; iv) Subsidios para eventos CyT; v) Subsidios para infraestructura y equipamiento; vi) Becas recibidas.

En esta última podrá informar si se encuentra en uso de una beca o ha contado con una, la institución

otorgante, el tipo de beca, la duración de la misma, así como cualquier otra referencia que considere oportuna agregar al respecto.

Participación en PDTS

En esta pantalla podrá registrar si ha participado de un Proyecto de Desarrollo Tecnológico Social – PDTS.

Es de carga obligatoria, deberá ingresar para seleccionar SÍ o NO.

PARTICIPACIÓN EN PDTS		INGRESO CIC PROYECTOS ESPECIALES 20
Ingrese los datos del PDTS		
¿Participó en proyectos de Desarrollo Tecnológico y Social ?:	----- Seleccione ----- ▼	
		<input type="button" value="GUARDAR"/> <input type="button" value="SALIR"/>

En caso de seleccionar que SI, el sistema le mostrará los campos Proyecto, ya sea mediante su denominación o por su código.

SELECCIÓN PDTS					
Filtro de búsqueda					
Denominación:		Código:		<input type="button" value="BUSCAR"/>	
Ingrese el título y/o el código del PDTS que desea buscar.					
Seleccione los PDTS en los que participó					
<small>"Sr. Investigador: Si usted ha participado en un proyecto y el mismo no figura en este listado, implica que CONICET NO ha otorgado el aval formal al mismo. Comuníquese con el Director Responsable del proyecto, para corroborar dicha situación". En caso de que CONICET haya otorgado el aval Formal, pero el proyecto no se encuentra dentro de este listado, comuníquese con su Director de proyecto o con la institución responsable de la presentación ante el MINCYT, para conocer el estado del trámite de acreditación del mismo.</small>					
PCTI	DENOMINACIÓN	RESOLUCIÓN	FECHA INICIO	FECHA FIN	SEL.
7	DESARROLLO DE NANOARCILLAS MODIFICADAS Y PRODUCTOS INNOVADORES A PARTIR DE ARCILLAS NACIONALES	RD 3690/12	15/05/2012	16/05/2016	<input checked="" type="checkbox"/>
8	DESARROLLO DE NANOARCILLAS A PARTIR DE BENTONITAS PATAGÓNICAS PARA SU APLICACIÓN EN NANOCOMPUESTOS		19/05/2011	19/05/2015	<input type="checkbox"/>
					<input type="button" value="ACEPTAR"/> <input type="button" value="VOLVER"/>

El sistema le mostrará la pantalla completa donde podrá seleccionar el proyecto, el Rol que ocupa y porcentaje de tiempo dedicado.

PARTICIPACIÓN EN PDTs

Ingrese los datos del PDTs

¿Participó en proyectos de Desarrollo Tecnológico y Social?:

Proyectos PDTs en los que participó: **BUSCAR**

PROYECTOS PDTs EN LOS QUE PARTICIPÓ		ROL	%DEDIC (1)
BORRAR	DESARROLLO DE NANOARCILLAS MODIFICADAS Y PRODUCTOS INNOVADORES A PARTIR DE ARCILLAS NACIONALES	-Seleccionar- -Seleccionar- Titular Co-titular Investigador Becario Prof técnico	<input type="text"/>

(1) Ingrese el porcentaje de tiempo dedicado al proyecto. Debe ser un número entero entre 1 y 100.

GUARDAR **SALIR**

Producciones y servicios

Todos los resultados de los proyectos de investigación y/o extensión y/o vinculación realizadas pueden ser organizadas dentro de las siguientes secciones: i) Publicaciones; ii) Desarrollos tecnológicos, organizacionales y socio-comunitarios; iii) Servicios; iv) Comunicación pública de la Ciencia y la Tecnología; y v) Producción de bienes intensivos en conocimiento.

Publicaciones

Comprende el registro de las principales referencias sobre las publicaciones científicas y tecnológicas (artículos, partes de libros, libros, trabajos en eventos científico-tecnológicos publicados, tesis, Demás tipos de producción C-T publicada, Informes técnicos) editadas o en prensa correspondientes al período de permanencia en su actual categoría.

Conjuntamente con las referencias bibliográficas deberá ingresar el “abstract” o resumen y el texto completo o “full text” de cada uno de los trabajos citados. Tanto el resumen como el texto completo deberán estar en el idioma de la publicación.

El full text es la versión del artículo después de ser revisado por pares y una vez hechas las modificaciones de las revisiones. En términos de contenido, se trata del artículo tal y como se publica, aunque su apariencia puede no ser la misma a la del artículo publicado por la editorial. Teniendo en cuenta que las editoriales se reservan su propio arreglo y formato para la publicación, le solicitamos su propia versión pdf.

Para realizar una adecuada evaluación de la actividad tecnológica deberá consignar la información con el mayor grado de detalle posible, completando los campos de esta sección y adjuntando la documentación probatoria completa.

Desarrollos Tecnológicos, Organizacionales y Socio-comunitarios

Desarrollos de productos, procesos productivos y sistemas tecnológicos:

Donde pueden informarse los resultados de actividades I+D y/o extensión y/o vinculación realizadas

por el/lapostulante que han resultado en nuevos:

- Productos
- Procesos productivos
- Gestión de producción
- Organización de la producción

Desarrollos de procesos socio-comunitarios:

Donde pueden informarse los resultados de las actividades I+D y/o extensión y/o vinculación realizadas por el/la postulante que han arribado a nuevos:

- Normas y regulaciones
- Instrumentos de planificación, gestión y participación comunitaria
- Sistemas de información
- Planes de desarrollo
- Modelo de gestión
- Modelo de organización

Desarrollos de procesos de gestión empresarial:

Donde pueden informarse los resultados de las actividades I+D y/o extensión y/o vinculación realizadas por el/la postulante que han arribado a nuevos:

- Instrumentos administrativos, financieros y de gestión
- Sistemas de información
- Planes de negocio
- Modelo de gestión
- Modelo de organización

Desarrollos de procesos de gestión pública:

Donde pueden informarse los resultados de las actividades I+D y/o extensión y/o vinculación realizadas por el/la postulante que han arribado a nuevos:

- Instrumentos de política, planificación, gestión y evaluación
- Sistemas de información
- Modelo de gestión
- Modelo de organización

Estos resultados pueden ser objetos de propiedad intelectual o no, pueden haber sido transferidos o no y/o pueden haber sido financiados. El formulario contiene campos de información para la carga correspondiente de cada una de las opciones antes mencionadas.

En el caso que el desarrollo sea producto de una prestación de servicios, por favor consignar este hecho en el formulario "Servicios".

Servicios

Comprende al registro de todas aquellas actividades vinculadas a asesorías, consultorías, capacitaciones, asistencias técnicas, servicios tecnológicos de alto nivel (STAN) y servicios a terceros (no-STAN).

Es pertinente consignar no solo los servicios objeto de una financiación sino también aquellos servicios ad honorem certificados o documentados. Los servicios alcanzan tanto a consultorías tecnológicas como asesorías o capacitaciones a entidades públicas, organizaciones de base, cooperativas, etc.

Productos de la comunicación pública de la ciencia y la tecnología

Permite el registro de trabajos destinados a la difusión del conocimiento científico entre el público general a través de diferentes medios como documentales de televisión, revistas y libros de divulgación científica, artículos en periódicos generales y páginas de Internet dedicadas a esta labor, entre otros.

Producción de bienes intensivos en conocimientos

Comprende todos aquellos bienes intensivos en conocimiento que son parte de un proceso productivo existente y en el cual el/la postulante ha participado en forma activa. Son ejemplos de estos bienes: vacunas, inmunoterapéuticos, radioisótopos, reactivos para la industria, entre otros.

Redes, Gestión Editorial y Eventos

- *Participación en redes temáticas o institucionales*: Comprende las actividades de participación (organización, coordinación, administración) en redes temáticas o institucionales de las cuales participa el/la postulante.
- *Coordinación de proyectos de cooperación académica o CyT*: Comprende las actividades de coordinación de proyectos de cooperación académica o de ciencia y tecnología realizadas por el/la postulante.
- *Membrecías en asociaciones CyT y/o profesionales*: Comprende las membrecías académicas y profesionales del/la postulante posea.
- *Gestión editorial*: Comprende las actividades de gestión editorial (Director/a, Editor/a, miembro del Consejo Científico, etc.) realizadas por el/la postulante.
- *Participación u organización de eventos CyT*: Comprende las actividades de participación activa (organización, coordinación, gestión) en eventos CyT como también cuando el/la postulante solo haya participado en carácter de asistente.
- *Trabajos en eventos científico-tecnológicos no publicados*: Comprende las producciones que se presentaron en el marco de la participación en eventos científicos-tecnológicos y que no fueron parte de procesos de publicación.

Evaluación

Permite registrar las actividades de evaluación en las que participó, indicando el tipo de institución convocante, el tipo de evaluación realizada, ciudad, país y año. A tal efecto, la pantalla describe cada uno de los aspectos sobre los que debe informar.

Para seleccionar los datos referidos a la Institución convocante, debe ingresar -por lo menos- tres letras y seleccionar el botón “buscar”. El sistema mostrará una lista de resultados donde podrá ir navegando los niveles jerárquicos de las instituciones haciendo click sobre los mismos. Una vez encontrado el nivel correspondiente debe hacer click en el mismo y presionar el botón Seleccionar. Si no encuentra el nivel de la institución, deberá hacer click en el máximo nivel encontrado e ingresar los datos solicitados como otra y presionar el botón “Ingresar otra”. Los datos referidos al tipo de evaluación deben seleccionarse; si no figura en la tabla, descríbalos en el campo denominado “otro”.

Premios y distinciones

Pueden consignarse los premios y distinciones obtenidos en función del trabajo académico y profesional del/la postulante.

Hitos y/o contribuciones más relevantes

Deberá seleccionar hasta cinco (5) de los trabajos y contribuciones que juzgue más relevantes de toda su trayectoria científico-tecnológica. Los mismos quedaran seleccionados una vez que tilde la casilla que se encuentra a la derecha del registro (ver recuadro rojo). En el apartado “observaciones” deberá fundamentar dicha selección.

Si el o los trabajos no estuvieran registrados para su selección, regístrelos previamente en la pantalla “Producciones y Servicios”. Podrá incluir todo tipo de producciones, menos la “Producción artística”.

HITOS Y/O CONTRIBUCIONES MÁS RELEVANTES

INGRESO CIC GENERAL 23

Seleccione hasta cinco (5) de los trabajos y contribuciones que considera más relevantes hasta el presente.
Si el o los trabajos no estuvieran registrados para su selección regístrellos previamente en la pantalla Producciones y servicios. Estos trabajos deberán contar con el resumen o abstract de la publicación y el full text o texto completo adjunto según se requiera en cada caso:
- Full text o archivo completo obligatorio para artículos, partes de libros, trabajos en eventos científico-tecnológicos publicados, tesis y demás tipos de producción C-T publicada.
- Abstract o resumen obligatorio para todos los trabajos.

Hitos y/o contribuciones más relevantes

GUARDAR

VOLVER

18 REGISTROS, MOSTRANDO DE 1 AL 10 [\[Primero/Anterior\]](#) 1, 2 [\[Siguiente/Último\]](#)

TIPO	AÑO	PRODUCCIÓN	EDITAR	SEL.
ARTÍCULO	2023	PRODUCCION 1	EDITAR	<input checked="" type="checkbox"/>
ARTÍCULO	2022	PRODUCCION 2	EDITAR	<input checked="" type="checkbox"/>
ARTÍCULO	2020	PRODUCCION 3	EDITAR	<input checked="" type="checkbox"/>
ARTÍCULO	2020	PRODUCCION 4	EDITAR	<input type="checkbox"/>
ARTÍCULO	2019	PRODUCCION 5	EDITAR	<input checked="" type="checkbox"/>
ARTÍCULO	2018	PRODUCCION 6	EDITAR	<input type="checkbox"/>
ARTÍCULO	2018	PRODUCCION 7	EDITAR	<input checked="" type="checkbox"/>
ARTÍCULO	2016	PRODUCCION 8	EDITAR	<input type="checkbox"/>
TRABAJO EN EVENTO CYT	2022	PRODUCCION 9	EDITAR	<input type="checkbox"/>
TRABAJO EN EVENTO CYT	2022	PRODUCCION 10	EDITAR	<input type="checkbox"/>

18 REGISTROS, MOSTRANDO DE 1 AL 10 [\[Primero/Anterior\]](#) 1, 2 [\[Siguiente/Último\]](#)

Explique en no más de 300 palabras las razones por las cuales identifica estas contribuciones o hitos como más relevante de su trayectoria. Para ello tenga en cuenta aspectos tales como:

- Si aporta nuevas ideas para abordar problemas de investigación y/o desarrollos ya existentes.
- Si contribuye al avance del conocimiento científico - tecnológico en su campo de estudio.
- Si los resultados son potencialmente aplicables y/o transferibles a un proceso o producto.
- Qual ha sido su participación en el ítem elegido.
- Si se trata de un premio obtenido, cuál es su relevancia y alcance.
- Si se trata de otra actividad (por ejemplo, la presentación en un congreso o la realización de una conferencia) cuál es su relevancia.

Fundamentación de la elección de los Hitos y Contribuciones más relevantes: *

GUARDAR

VOLVER

CARGA DE ARCHIVOS ELECTRONICOS

- Para los archivos electrónicos de publicaciones se solicita que se adjunten los archivos en formato .pdf, preferentemente, y conteniendo el trabajo publicado. Si no cuenta con un archivo electrónico, deberá adjuntar un archivo denominado **"Vacio.doc"**. Dicho archivo deberá contener el nombre del trabajo citado cuya copia electrónica no posee y el motivo por el cual no cuenta con ella. Se recuerda la obligación de citar, cuando corresponda, al CONICET como organismo de pertenencia institucional y como la institución que financió las investigaciones.
- Para las publicaciones EN PRENSA deberá adjuntar un archivo de formato .zip que contenga el PDF de la publicación y la documentación probatoria del trabajo en prensa. El archivo .zip debe adjuntarse en el campo correspondiente al full text o texto completo de la correspondiente producción.
- Para realizar una adecuada evaluación tecnológica se debe consignar la información con el mayor detalle posible, y completar los campos en SIGEVA adjuntando toda la documentación probatoria disponible, en caso de contar con validación formal por parte del CONICET o Institución de pertenencia correspondiente deberá adjuntarlo. También se deberá adjuntar un archivo informando sobre el proyecto, grado de avance y resultados (si no es confidencial), y copia del contrato. Esto deberá cargarlo en el campo "Full text". Para adjuntar más de un archivo deberá zippearlos. En caso de tener reparos respecto de la confidencialidad, el investigador podrá reemplazar la copia del informe completo emitido por la empresa o entidad solicitante y adjuntar un Resumen ejecutivo, en el que se expliciten claramente: los objetivos, las metas intermedias y las tareas principales a ser llevadas a cabo. Los miembros de los Órganos Asesores firman un convenio de confidencialidad sobre todos los temas analizados en el seno de la misma.
- En muchos casos al copiar el resumen o abstract desde el pdf de la publicación surgen errores o caracteres incorrectos. Esos símbolos por lo general surgen en aquellos textos donde existen fórmulas o letras griegas que fueron copiadas de un texto y pegadas directamente en el abstract. También sucede al copiar los datos desde el Word.

Es importante que antes de "pegar" o escribir en el abstract el texto copiado, lo "pegue" o escriba en un archivo de texto (por ejemplo, notepad o bloc de notas) y luego desde notepad lo copie y lo "pegue" en el abstract. Previamente verificar en el archivo de texto si está correctamente legible y en caso de no estarlo ver si el símbolo puede ser reemplazado de alguna manera. (Ejemplo, se ha detectado un problema con la letra "Beta" y esta fue reemplazada por la letra "B" en el abstract).

Si al pegar el abstract en SIGEVA surgen errores o caracteres incorrectos deberá proceder de la siguiente manera:

- Copiar el abstract de su archivo original (pdf, Word, otro).
- Pegarlo en un bloc de notas o notepad.
- Copiarlo desde el bloc de notas o notepad.

- Pegarlo en SIGEVA.

Para importar/exportar datos desde el SIGEVA vea el instructivo que se encuentra disponible en la web del CONICET, denominado Instructivo para la Sincronización de Datos entre Instituciones - Universidad – CONICET – CVAR.

ARCHIVOS ADJUNTOS

Para elaborar los archivos que se agregan en esta pantalla, a excepción del título, utilice el procesador de textos que usa habitualmente. Estos archivos deberán adjuntarse preferentemente en formato .pdf, aunque se aceptarán en otros formatos.

Plan de trabajo

Utilizando el procesador de textos que usa habitualmente, elabore el “Plan de trabajo propuesto”. La extensión máxima sugerida para este archivo es de 8 páginas. No obstante, y si resultara necesario, podrá darle una extensión mayor para una adecuada formulación. El plan propuesto deberá comprender el período inmediato posterior de al menos un (1) año.

Las/os postulantes, en sus planes de trabajo, deberán indicar en cuál de las temáticas definidas se enmarca su propuesta.

Se sugiere Estructurar el plan de trabajo de la siguiente manera:

- Título del Plan de Trabajo
- Objetivos: Referidos al propósito de la investigación. El objetivo específico refleja el resultado esperable en el plazo previsto para la realización del plan. El objetivo general, al cual contribuye el objetivo específico, se orienta hacia resultados posibles de obtener en el largo plazo en la línea de investigación mediante trabajos ulteriores no incluidos en el plan.
- Antecedentes: Indicar el marco teórico de la investigación y las hipótesis de trabajo propuestas consignando, sobre qué otros trabajos de investigación (propios o ajenos) se basan. Incluir referencias bibliográficas de acuerdo a su carácter general, pertenecientes a la línea de investigación o específicas del plan propuesto.
- Actividades y metodología: Enumerar las tareas a desarrollar y las metodologías experimentales y técnicas a emplear para la obtención de resultados y la demostración de las hipótesis.
- Factibilidad: Indicar si el lugar de trabajo cuenta con la infraestructura, los servicios y el equipamiento a emplear. Detallar el origen de los recursos financieros requeridos para la realización del plan propuesto. Enumerar los equipos más importantes a ser utilizados en el desarrollo de su plan de trabajo en la institución propuesta como lugar de trabajo.

Currículo Vitae

El sistema mostrará automáticamente el último CV que haya registrado en SIGEVA. Para incorporar un nuevo archivo actualizado, use el botón “LIMPIAR” (que borrará el CV existente) y luego podrá adjuntar el nuevo. Ambos archivos deberán adjuntarse preferentemente en formato .pdf, aunque se aceptarán en otros

formatos. **Recuerde que toda la información publicada en el CV debe ser respaldada con los registros cargados en SIGEVA, sino no será tomada en cuenta.**

Máximo título alcanzado

Los postulantes deberán adjuntar una versión escaneada del título de doctorado o del título del máximo grado académico alcanzado.

Aval presentación / Lugar de trabajo

La presentación no será válida si no se adjunta el aval electrónico correctamente firmado a la misma. Para obtener el documento a firmar debe ingresar en el enlace denominado “Aval Presentación” que se encuentra en el apartado “Presentación” de la pantalla principal del trámite:

Una vez generado el documento con los datos del postulante, se debe imprimir, hacer firmar por las personas especificadas en el mismo, escanear y adjuntar en el espacio denominado “Aval presentación” dentro del apartado ARCHIVOS ADJUNTOS.

IMPORTANTE: Antes de imprimir el aval para su firma, debe cargar el lugar de trabajo. Corrobore que el mismo se visualice correctamente en la impresión. De lo contrario el AVAL NO SERÁ VÁLIDO.

Documento de Identidad

Deberá adjuntar la copia de su documento de Identidad.

ENVÍO Y PRESENTACIÓN

Envío electrónico de la solicitud

Después de verificados los datos registrados y, dentro del plazo establecido a tal efecto, deberá enviar utilizando el botón “Enviar Presentación” ubicado en la pantalla principal. Una vez enviada electrónicamente la solicitud, sólo podrá visualizarse y no podrá ser modificada.

INFORMES Y CONSULTAS

Se recomienda leer muy atentamente el instructivo y canalizar sus consultas por correo electrónico:

convocatoriaingresoscic@conicet.gov.ar

En caso de necesitar aclaraciones sobre el funcionamiento informático del Sistema, remitir mail a

sigeva@conicet.gov.ar

En caso de necesitar aclaraciones sobre la registración en Intranet, remitir mail a

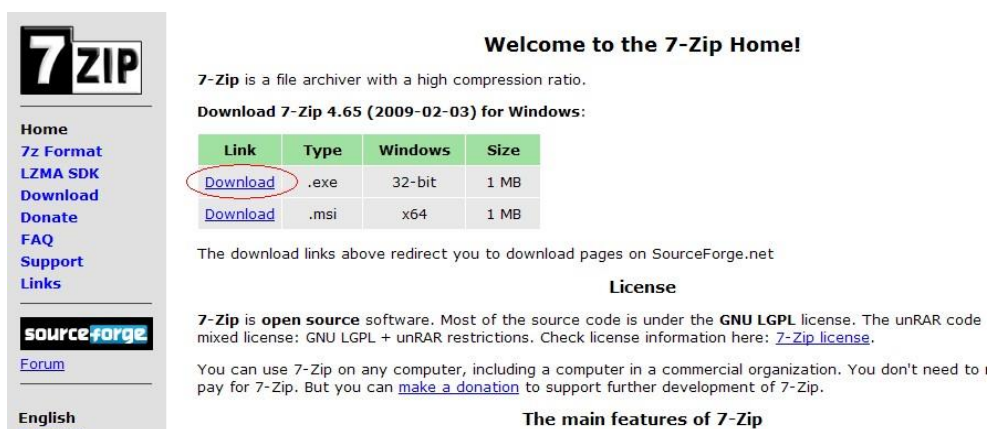
intranet@conicet.gov.ar

ANEXO

En el caso de aquellas producciones que se encuentren en prensa, se deberá adjuntar junto con el Full text o texto completo un archivo con la Constancia de que el trabajo fue aceptado para su publicación. Ambos archivos se deberán adjuntar en formato zipeado (.zip) dentro de cada producción (Artículo, Capítulo de libros, Libros). Cada archivo .zip que se adjunte en el full text o texto completo, estará compuesto por los dos archivos: full text y la constancia del certificado antesmencionado. En el caso de ya tener instalado algún programa de zipeo de archivos, puede utilizarlo y adjuntar el archivo tal como se muestra en el punto B) Zipeo de archivos. En caso de notener instalado ningún programa de zipeo de archivos, a continuación, lo orientamos para la instalación y uso de uno de ellos.

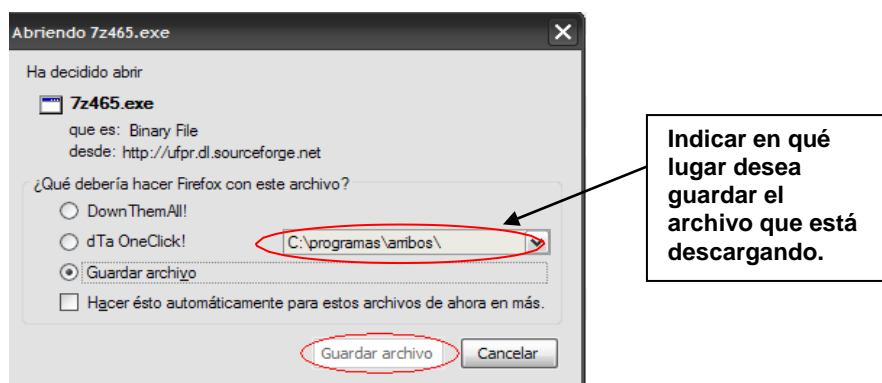
Instalación de programa

1. Descargar el programa 7-zip desde la página oficial: <http://www.7-zip.org/>

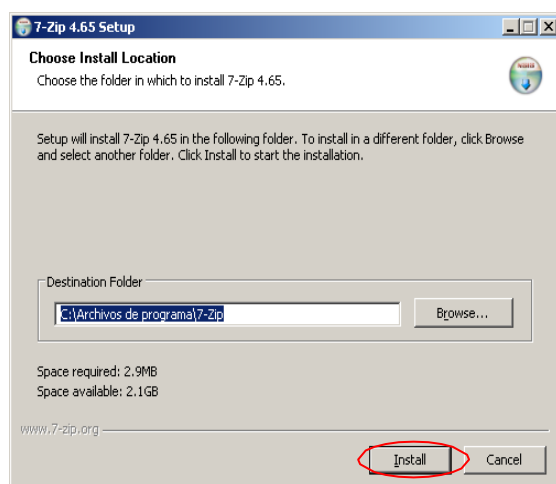


Link	Type	Windows	Size
Download	.exe	32-bit	1 MB
Download	.msi	x64	1 MB

2. Ingresar en el link Download para Windows 32-bit como muestra en la figura anterior. Se abrirá una pantalla que permite guardar el archivo en el lugar que se indique en el combo: c:\programas\ambos. Luego presionar el botón Guardar Archivo.



3. Ir al lugar donde se guardó el archivo 7z465.exe y presionar doble click sobre el archivo. Se abrirá la siguiente pantalla donde deberá presionar el botón Install con la cual comenzará la instalación del programa.

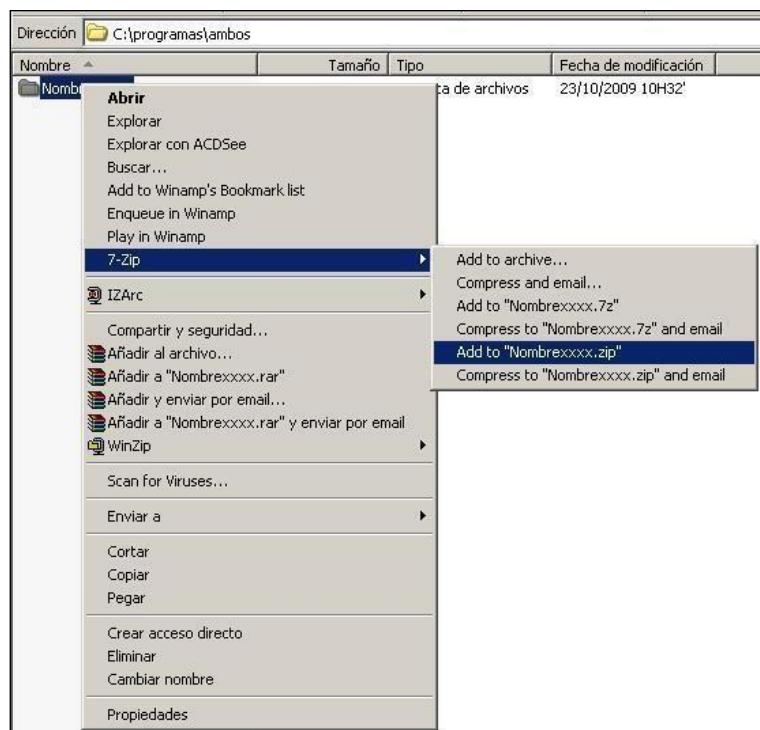


4. Cuando termine de cargarse la barra azul, aparecerá la pantalla de finalización de la instalación donde deberá presionar sobre el botón Finish.

Zipeo de archivos

1. Crear en su máquina una carpeta Ej.: Nombre.
2. Copiar dentro de la carpeta Nombre los dos archivos (.doc, .pdf, o.rtf) a zipear. El que contiene el full text y el que contiene la Constancia de que el trabajo fue aceptado para su publicación.
3. Una vez copiados los dos archivos dentro de la carpeta Nombre, pararse sobre dicha carpeta, presionar

botón derecho del mouse. Seleccionar opción 7-zip y luego presionar sobre Add to "Nombre.zip".



4. Verificar que, en el mismo directorio, quedó el archivo zipeado (Nombre.zip), el cual debe adjuntarse en el full text o texto completo utilizando el Examinar en cada pantalla de cada producción.

Full text o texto completo

Tamaño máximo del archivo 20 (veinte) MegaBytes.
(Preferentemente con formato .pdf, eventualmente se aceptan .doc o .rtf)

Full text o texto completo: * C:\programas\ambos\Nombrexxxx.zip